



# AMBIENTE VIRTUAL DE APRENDIZAGEM – AVA

Uma ferramenta dinâmica, intuitiva e interativa no processo de ensinar e aprender na EAD da UNIASSELVI





Manual

**AMBIENTE VIRTUAL DE APRENDIZAGEM -  
AVA**





Rodovia BR 470, km 71, n° 1.040, Bairro Benedito  
Caixa postal n° 191 - CEP: 89.130-000 - Indaial-SC  
Fone: (0xx47) 3301-9149/3301-9048  
Home-page: [www.grupouniasselvi.com.br](http://www.grupouniasselvi.com.br)

AMBIENTE VIRTUAL DE APRENDIZAGEM - AVA  
Centro Universitário Leonardo da Vinci

NÚCLEO DE EDUCAÇÃO A DISTÂNCIA

Reitor  
Hermínio Kloch

Hermínio Kloch  
Pró-Reitor Operacional de Graduação a Distância

Francieli Stano Torres  
Pró-Reitora de Ensino de Graduação a Distância

# NEAD

## APRESENTAÇÃO

Trilhar é Preciso!

Cada acadêmico(a) que procura a UNIASSELVI escolhe dar um passo firme em direção à realização de seu Projeto de Vida tanto pessoal quanto profissional.

Ao entrar na esfera acadêmica, ele(a) inicia uma nova jornada e passa a compreender que cada um(a) constrói a sua história no processo de interação e interatividade com todos os atores pedagógicos e técnico-administrativos que o(a) acompanharão em sua formação.

Nesse novo contexto social, as pessoas compartilham experiências, criando um ambiente de aprendizagem cooperativo. Ambiente que se confirma na interação e na interatividade e desafia e desenvolve um bom pensar.

Com esse propósito, o NEAD sugeriu uma releitura de seu Ambiente Virtual de Aprendizagem (AVA). Para isso, foi criado um Grupo de Trabalho (GT) interdisciplinar, com especialistas de várias áreas, para projetar uma nova estrutura que permitisse a organização hipertextual dos recursos de aprendizagem virtual.

Para essa nova projeção, levou-se em consideração conceitos técnicos de usabilidade, acessibilidade e ergonomia, como também foram consideradas as necessidades pedagógicas que irão nos auxiliar na construção do conhecimento. Nesse pensar, constatou-se que a essência do projeto está nas Trilhas de Aprendizagem.

Assim nasceu o novo AVA, que é descrito neste manual, orientando-nos que “Trilhar é Preciso”.

Hermínio Kloch  
Pró-Reitor Operacional de Graduação  
a Distância

Francieli Stano Torres  
Pró-Reitora de Ensino de Graduação  
a Distância



**Uma ferramenta dinâmica, intuitiva e interativa no processo de ensinar e aprender na EAD da UNIASSELVI**

## **Ambiente Virtual de Aprendizagem – AVA**

O Ambiente Virtual de Aprendizagem (AVA) é um conjunto de elementos tecnológicos capaz de potencializar a construção de conhecimentos através da interação e da interatividade entre estudantes e formadores envolvidos no processo de ensinar e aprender, sem a necessidade de dividirem os mesmos espaços geográficos.

O AVA da UNIASSELVI está pautado em Trilhas de Aprendizagem. Estas trilhas correspondem a “caminhos” virtuais de aprendizagem, capazes de promover e desenvolver competências no que concerne ao conhecimento, à habilidade, à atitude, à interação e à autonomia.

Partindo da concepção das Trilhas de Aprendizagem, o(a) acadêmico(a) tem ao seu dispor várias ferramentas, de maneira a nortear uma aprendizagem contínua, significativa e autônoma.

Para tanto, reservar um tempo para navegar e explorar o AVA é fundamental para conhecer todas as ferramentas disponíveis e suas especificidades. Ademais, conhecendo-as, será possível utilizá-las de maneira rápida, eficaz e intuitiva.

Com o AVA, você vai trilhar a sua aprendizagem! Que tal começar agora? Lembre-se: “Trilhar é Preciso”! Esperamos por você!

## 1 AUTENTICAÇÃO DE ACESSO

O AVA possui segurança para autenticação de acesso. Para que Supervisores de Disciplina, Coordenadores, Professores-Tutores Internos e Externos, Acadêmicos, Funcionários, Articuladores e convidados tenham acesso à plataforma de ensino, é preciso ter *login* (identificação pessoal) e senha (para alguns perfis é necessário informar o CPF). Esses dados são solicitados ao usuário sempre que ele acessar o AVA.

**Atenção!** Para garantir a integridade das informações armazenadas, é imprescindível sair do navegador (Mozilla/Opera/Chrome/Safari/Microsoft Internet Explorer) ao terminar uma sessão de acesso (*log off*). É recomendável o uso de um navegador atualizado para utilizar ao máximo todos os recursos disponíveis.

### 1.1 AUTENTICAÇÃO DE ACADÊMICO

Para acessar o AVA, é necessário digitar o *login* (número de matrícula) e a senha no campo Autenticação de Acadêmico. Veja o exemplo da acadêmica (fictícia) Gioconda.

**LOGIN: 466466**

**SENHA: .....**

GRUPO  
**UNIasselvi**

Acesso Área Restrita

**Autenticação de Acadêmico**

Login: 466466

Senha: .....

Entrar


[Esqueci minha senha](#)

Selecione Outro Tipo de Autenticação



## 2 AS POSSIBILIDADES E POTENCIALIDADES DO AVA

O AVA está estruturado com várias ferramentas capazes de promover: informação, comunicação, interação, reflexão e aprendizagem. Vamos, então, conhecer as possibilidades e potencialidades do AVA?




Ambiente Virtual de Aprendizagem  
Cloves Machado (466466)

AtendimentoVida AcadêmicaMinha conta

Disciplina corrente:Metodologia Científica (FIL13) - 2013/2

IdentificaçãoAvisos 310AvaliaçõesFinanceiroPendências 12



**Gioconda - Aluna Teste**  
466466  
atendimento.nuteo@gmail.com  
Ciências Biológicas (BID)  
BID0288  
Alterar SenhaAlterar Cadastro

**Trilha de Aprendizagem**  
Metodologia CientíficaCursoPrática  
Apreensão  
SEJA BEM-VINDO ACADÊMICO(A).  
Ao ingressar na Universidade você fez uma excelente escolha e toda escolha apresenta desafios que fazem parte do universo do conhecimento. Por isso, nossa preocupação é que você se sinta seguro e bem acolhido. Aposte em seu desenvolvimento diário e não tenha medo das dificuldades.  
Nesta disciplina o desafio é fazer com que você compreenda as características históricas da Educação na EAD, da autoaprendizagem e seja vencedor em seus estudos. Aprenda a gerenciar seu tempo de estudo e tenha resultados surpreendentes.  
Conheça o material didático e explore ao máximo o Ambiente Virtual de Aprendizagem (AVA), tomando-os ferramentas eficientes em seu aprendizado. Desenvolva habilidades e técnicas para a construção de trabalhos acadêmicos.  
O estudo desta disciplina é extremamente importante, pois servirá de base no decorrer do seu curso para o desenvolvimento das atividades propostas. Sua dedicação fará toda a diferença na superação das dificuldades, no aprendizado e em seu desenvolvimento.  
Acesse agora o FÓRUM DE ABERTURA DA DISCIPLINA e descubra como seus colegas estão se sentindo no início dessa jornada.  
Desenvolva a AUTOAPRENDIZAGEM e melhore sua capacidade de estudar. Confira algumas dicas fundamentais para seu desenvolvimento.  
Veja o PLANO DE ENSINO DA DISCIPLINA de Metodologia Científica.  
Confira o VÍDEO DE APRESENTAÇÃO DA DISCIPLINA e compreenda a dinâmica de seus conteúdos.  
Acesse a APRESENTAÇÃO E O SUMÁRIO do Caderno de Estudos Virtual para ter uma visão geral do conteúdo.  
Unidade I  
Unidade II  
Unidade III

Indicação premiada

TUTORIAL DO AVA

ESTÁGIO

CURSOS DE FORMAÇÃO CONTINUADA

Atualizações  
Sua média da disciplina de Seminário de Prática I (HID11) foi postada. Postado em: 06/04/2014 09h57min  
Sua média da disciplina de Língua Brasileira de Sinais - Libras (MATS2) foi postada. Postado em: 20/03/2014 09h52min  
Sua média da disciplina de Educação Inclusiva (EDU04) foi postada. Postado em: 28/02/2014 09h43min  
Sua média da disciplina de Educação a Distância (PED17) foi postada. Postado em: 05/02/2014 11h47min  
Sua média da disciplina de Sociedade, Educação e Cultura (HID10) foi postada. Postado em: 08/12/2013 09h27min  
Ver histórico de atualizações

Atendimento	Vida Acadêmica	Minha conta
Atendimento On-line Mensagem (Contato) Solicitação de Atendimento	Atividades Atividade Complementar Avaliação Institucional Calendário Acadêmico Produção Acadêmica Sugestão de Melhoria de Material Informação Arquivos para Download Manual do Acadêmico Perguntas Frequentes Situação Acadêmica Situação Contrato Solicitação Impressão Documento Aluno Formatura Requerimentos	Sair

## 2.1 TRILHAS DE APRENDIZAGEM

Como já foi destacado anteriormente, o AVA está pautado em Trilhas de Aprendizagem. Os recursos e/ou ferramentas pedagógicas disponíveis no AVA são potencializados nas Trilhas de Aprendizagem em cada uma das disciplinas e de seus respectivos cursos, com o intuito de promover a interação com o conteúdo do Caderno de Estudos e com os Encontros Presenciais e, sobretudo, auxiliar no processo de ensino e aprendizagem.

Que tal começar a trilhar sua aprendizagem!

### 2.1.1 Trilha da Disciplina

A Trilha de Aprendizagem da disciplina está subdividida em quatro etapas: Apresentação; Unidade I; Unidade II; Unidade III. Cada etapa é regida por uma breve contextualização sobre o conteúdo estudado na disciplina, bem como poderá conter dicas de estudo e lembretes das atividades a serem desenvolvidas. Após a contextualização, são potencializados, em cada etapa, os recursos pedagógicos relacionados à especificidade dessas, como: Plano de Ensino; Caderno de Estudos Virtual; Vídeo da Disciplina; Material de Apoio; Fórum; Enquete; Objeto de Aprendizagem; Curso de Nivelamento e Formação Continuada e o Facebook.

#### Trilha de Aprendizagem

Ética, Política e Sociedade

Curso

A- A A+

##### ▼ Apresentação

Prezado acadêmico!

Seja bem-vindo aos estudos da disciplina de Ética, Política e Sociedade!

Quantas vezes você já parou para refletir sobre a influência que você detém sobre o meio em que vive? Você até poderá pensar não ser capaz de influenciar coisa alguma; mudar atitude de outra pessoa, então, “nem pensar”! Não é assim na maioria das vezes? Entretanto, através do estudo contido nesta disciplina, veremos que é possível ser um influenciador no meio em que vivemos. Então, vamos começar?

Ao longo dos tempos, o planeta sofreu modificações grandiosas, as quais podemos contemplar nos registros históricos. Nesse contexto, podemos avaliar as ações humanas como impactos consideráveis quando comparadas às que o planeta vinha sofrendo. Você concorda?

Então teremos um longo caminho a percorrer para compreender de que forma podemos utilizar as leis, as políticas e as atitudes a favor do meio e da sociedade em que vivemos. Comece refletindo sobre você e sua família: em que meio você deseja que sua descendência viva daqui a uns anos? Tudo bem para você se o ar for irrespirável? Se só houver água engarrafada? Se as doenças terminais forem comuns como é a gripe? Se você se surpreendeu com algum desses itens destacados poderemos começar.

Através do estudo que iremos desenvolver nesta disciplina, você terá subsídios para compreender a relação entre a sociedade e o meio ambiente, bem como o processo pelo qual passaram até chegar ao contexto atual.

É dessa forma que o presente Caderno de Estudos permeia o conhecimento sobre as relações de ética, política, sociedade e meio ambiente. Este caderno também é disponibilizado virtualmente através do link: [Sumário do Caderno Virtual](#).

► Unidade I

► Unidade II

► Unidade III

As disciplinas de Estágio e TG também são regidas por Trilhas de Aprendizagem. Neste caso, as trilhas são subdivididas em quatro etapas: Etapa I; Etapa II; Etapa III e Etapa IV. Nestas, além dos recursos já destacados, também constam os documentos necessários para a realização das atividades.

Trilhe seu estudo!

### 2.1.3 Trilha do Curso

A Trilha do Curso apresenta uma mensagem de boas-vindas aos acadêmicos, os objetivos do curso, o período mínimo de integralização desse e as atividades previstas no decorrer do curso. Além disso, possibilita aos acadêmicos se interagirem sobre: o Projeto Pedagógico do Curso; o vídeo de boas-vindas da Coordenação; os Princípios Norteadores da Uniasselvi; a Dinâmica dos Encontros Presenciais; os Critérios de Promoção das Avaliações e a Avaliação do Curso; informações sobre as Práticas; as Atividades Complementares; os Estágios Curriculares Supervisionados e o Trabalho de Graduação.

Conheça a trilha do seu curso!

## Trilha de Aprendizagem

Metodologia do Trabalho Acadêmico

Curso

## ▼ Ciências Contábeis

Caro(a) acadêmico(a), seja bem-vindo(a) a família UNIASELVI e ao curso de Bacharelado em Ciências Contábeis. A partir de agora você se tornou parte de uma experiência educacional inovadora que o levará a trilhar um caminho diferente pautado não apenas no saber, mas também no saber fazer.

O nosso curso de Ciências Contábeis objetiva formá-lo(a) contador(a) para assumir com responsabilidade os serviços contábeis das empresas privadas e públicas, organizando e dirigindo os respectivos departamentos, executando e/ou supervisionando estes serviços, inclusive os serviços afins à área contábil e por eles se responsabilizando.

Assim sendo, o curso foi desenvolvido com a intenção de formar um profissional qualificado capaz de se adaptar às novas situações, compreendendo e propondo soluções para os problemas contábeis nas organizações.

É importante que você saiba que a integralização curricular deste curso deverá ocorrer num período mínimo de quatro e no máximo de oito anos, totalizando 3.380 horas. Neste período de realização do curso, você além do estudo dos cadernos de estudos das disciplinas, realização das avaliações nos encontros presenciais, interação e utilização do AVA, também desenvolverá outras atividades previstas no Projeto Pedagógico do Curso, tais como: Práticas Educativas; Atividades Complementares e as disciplinas de Estágio.

Sucesso em sua trajetória acadêmica!

Saiba quais são os **Princípios Norteadores da UNIASELVI**.

Assista ao [Vídeo de Boas-Vindas de seu Coordenador](#).

## 2.2 ATENDIMENTO

O menu ATENDIMENTO é um canal de comunicação entre o(a) acadêmico(a) e a equipe do Núcleo de Educação a Distância - NEAD. Esta ferramenta oferece três tipos de atendimento: ATENDIMENTO ONLINE, MENSAGEM (contato) e SOLICITAÇÃO DE ATENDIMENTO.

2.2.1 Atendimento *on-line*

É uma ferramenta que permite a conversa em tempo real entre o(a) Acadêmico(a), o Supervisor de Disciplina e o Professor-Tutor Interno sobre dúvidas relacionadas ao conteúdo das disciplinas, inclusive Estágio e TG, Práticas, Atividades Complementares, ou seja, dúvidas de cunho pedagógico. Nesta opção, também estão disponíveis salas de bate-papo, que permitem a promoção de discussões a respeito de um determinado tema relacionado às disciplinas ou ao curso.

### 2.2.2 Mensagem (Contato)

Com esta ferramenta, o(a) Acadêmico(a) poderá tirar dúvidas com a equipe do NEAD (Pró-Reitor, Setor Administrativo, Coordenador de Curso, Professor-Tutor Interno, Professor-Tutor Externo, Supervisor de Disciplina).

### 2.2.3 Solicitação de Atendimento

Nesta opção, o(a) Acadêmico(a) utiliza o canal de comunicação de sua escolha, de forma direta com a instituição, registrando o seu pedido e/ou dúvida.

**Atendimento On-line**

**Mensagem (Contato)**

**Solicitação de Atendimento**

**Trilha de Aprendizagem**

Metodologia do Trabalho Acadêmico | Curso

**Apresentação**

Caro(a) acadêmico(a), seja bem-vindo(a) a nossa primeira disciplina. Ao ingressar na Universidade você fez uma excelente escolha e toda escolha apresenta desafios que fazem parte do universo do conhecimento.

Nesta disciplina o desafio é fazer com que você compreenda as características históricas da Educação na EAD, da autoaprendizagem e seja vencedor em seus estudos; aprenda a gerenciar seu tempo de estudo e tenha resultados surpreendentes; conheça o material didático e o Ambiente Virtual de Aprendizagem (AVA), tornando-os ferramentas eficientes em seu aprendizado; desenvolva habilidades e técnicas para a construção de trabalhos acadêmicos.

O estudo desta disciplina é extremamente importante, pois além de todas as informações apresentadas, dar-lhe-á subsídios metodológicos, bem como servirá de base de orientação no decorrer do curso para o desenvolvimento das atividades propostas.

Boa sorte em sua caminhada acadêmica. Lembre-se que além do seu Professor-Tutor Externo, Coordenador, Articulador do Polo de Apoio Presencial, você também pode contar com o apoio da equipe dos Professores-Tutores Internos e Supervisor de Disciplina. Bons Estudos!

Veja o [Plano de Estudo da Disciplina](#) de Metodologia do Trabalho Acadêmico.

Confira o [Vídeo de Apresentação da Disciplina](#) e compreenda a dinâmica da disciplina.

Acesse a [Apresentação](#) e o [Sumário](#) do Caderno Virtual para ter uma visão geral do conteúdo.

Participe do [Fórum de Abertura da Disciplina](#) e interaja com os demais participantes.

Unidade I

Unidade II

Unidade III

**Atualizações**

- Veja seu desempenho na Avaliação II - Individual e sem Consulta da disciplina Informática Básica (INF10).  
Postado em: 07/08/2012 22h04min
- Veja seu desempenho na Avaliação I - Redação Individual da disciplina Informática Básica (INF10).  
Postado em: 21/07/2012 05h57min
- Sua média da disciplina de Estágio - Educação Infantil (EST21) foi postada. Postado em: 17/05/2012 05h56min
- Sua média da disciplina de Metodologia do Trabalho Acadêmico (FIL10) foi postada. Postado em: 16/05/2012 05h17min

Ver histórico de atualizações

**Formação Continuada**

**Gratuitos.**  
Clique aqui e inicie.

**Solicitação de Atendimento**

**Solicitação/Consulta de Atendimento**

PROTOCOLO:

INTERESSADO:  Código ou nome de: Aluno, Tutor, Monitor...

DATA:  (dd/mm/aaaa)

RESUMO:

CANAL DE COMUNICAÇÃO: -- Seleção --

ASSUNTO: -- Seleção o Assunto --

DISCIPLINA: Metodologia do Trabalho Acadêmico (FIL10) - 2012/1

SITUAÇÃO: -- Situação --

## 2.3 VIDA ACADÊMICA

O menu VIDA ACADÊMICA proporciona ao(a) Acadêmico(a) um panorama geral das atividades, informações relevantes, bem como permite efetuar solicitações específicas. Desse modo, este menu está subdividido em: ATIVIDADES; INFORMAÇÃO e SOLICITAÇÃO.

**UNIASSSELVI** Ambiente Virtual de Aprendizagem  
Gioconda - Aluna Teste (466466)

**Vida Acadêmica** Minha conta

Disciplina corrente

Identificação Avisos 39 Avaliações Financeiro

**Gioconda - Aluna Teste**

466466  
gioconda@davinci.com.br  
Pedagogia (PED)  
PED0462

Alterar Senha Alterar Cadastro

**Trilha de Aprendizagem**

Metodologia do Trabalho Acadêmico Curso

**Apresentação**

Caro(a) acadêmico(a), seja bem-vindo(a) a nossa primeira disciplina. Ao ingressar na Universidade você fez uma excelente escolha e toda escolha apresenta desafios que fazem parte do universo do conhecimento.

Nesta disciplina o desafio é fazer com que você compreenda as características históricas da Educação na EAD, da autoproficiência e seja vencedor em seus estudos; aprenda a gerenciar seu tempo de estudo e tenha resultados surpreendentes; conheça o material didático e o Ambiente Virtual de Aprendizagem (AVA), tornando-os ferramentas eficientes em seu aprendizado; desenvolva habilidades e técnicas para a construção de trabalhos acadêmicos.

O estudo desta disciplina é extremamente importante, pois além de todas as informações apresentadas, dar-lhe-á subsídios metodológicos, bem como servirá de base de orientação no decorrer do curso para o desenvolvimento das atividades propostas.

Boa sorte em sua caminhada acadêmica. Lembre-se que além do seu Professor-Tutor Externo, Coordenador, Articulador do Polo de Apoio Presencial, você também pode contar com o apoio da equipe dos Professores-Tutores Internos e Supervisor de Disciplina. Bons Estudos!

Veja o [Plano de Estudo da Disciplina](#) de Metodologia do Trabalho Acadêmico.

Confira o [Vídeo de Apresentação da Disciplina](#) e compreenda a dinâmica da disciplina.

Acesse a [Apresentação](#) e o [Sumário](#) do Caderno Virtual para ter uma visão geral do conteúdo.

Participe do [Fórum de Abertura da Disciplina](#) e interaja com os demais participantes.

Unidade I  
Unidade II  
Unidade III

**Atualizações**

- Veja seu desempenho na Avaliação II - Individual e sem Consulta da disciplina Informática Básica (INF10).  
Postado em: 07/08/2012 22h04min
- Veja seu desempenho na Avaliação I - Redação Individual da disciplina Informática Básica (INF10).  
Postado em: 28/07/2012 17h39min
- Sua média da disciplina de Estágio - Educação Infantil (EST21) foi postada.  
Postado em: 27/07/2012 05h57min
- Sua média da disciplina de Metodologia do Trabalho Acadêmico (FIL10) foi postada.  
Postado em: 17/05/2012 05h56min
- Sua média da disciplina de Gestão de Pessoas (ADM70) foi postada.  
Postado em: 16/05/2012 05h17min

Ver histórico de atualizações

**Formação Continuada**

**Gratuitos.**  
Clique aqui e inicie.

### 2.3.1 Menu Atividades

Este menu contempla as atividades que deverão ser desenvolvidas pelo(a) acadêmico(a) no decorrer do curso, como:

Atividades Complementares e/ou Atividade Acadêmico-Científico-Cultural e Avaliação Institucional. Também constam neste menu o Calendário Acadêmico, a opção de Produção Acadêmica e de Sugestão de Melhoria de Material. A descrição de cada uma dessas opções podem ser entendidas a seguir:

- **Atividade Complementar:** o(a) Acadêmico(a) registra suas atividades complementares desenvolvidas ao longo do curso, bem como tem a sua disposição a concepção do que são as atividades complementares e a sua regulamentação.
- **Avaliação Institucional:** momento em que o(a) acadêmico(a) fará a avaliação da instituição como um todo. Ela será realizada nesta opção nos meses de junho/julho e novembro/dezembro.
- **Calendário Acadêmico:** é organizado por módulos e contém a programação de todas as disciplinas e das atividades a elas relacionadas.
- **Produção Acadêmica:** ferramenta disponível para construção, acompanhamento e publicação dos trabalhos produzidos, a exemplo do *paper* da Prática e das produções de TG e Estágio.
- **Sugestão de Melhoria de Material:** permite que o(a) acadêmico(a) registre e encaminhe sugestões para a melhoria e o aprimoramento do material didático (Avaliação, Caderno de Estudos, Vídeo da Disciplina e Manual do Acadêmico).



### 2.3.2 Menu Informação

Neste menu são apresentadas informações extremamente importantes ao(à) Acadêmico(a) sobre a instituição e suas ações institucionalizadas, bem como ferramentas que auxiliarão na trajetória acadêmica. Vejamos:

- **Arquivos para Downloads:** nesta opção constam programas *free* que poderão ser baixados no computador, tais como: Adobe Flash Player, Filzip, Foxit Reader 3.2 – Leitor de PDF, HP 12 C – Programa Emulador e Modelo de Apresentação de *Slides* da Uniassevi. Gradativamente outros programas e/ou arquivos serão disponibilizados.
- **Manual do Acadêmico:** contempla uma série de informações sobre os dados institucionais; a EAD da UNIASSELVI, os atos institucionais, os cursos; orientações acadêmicas e informações sobre o *site* do Núcleo de Educação a Distância – NEAD.
- **Perguntas Frequentes:** contém a relação das perguntas realizadas com mais frequência e suas respectivas respostas.
- **Situação Acadêmica:** esta opção apresenta informações e ferramentas que darão suporte para a verificação da mensalidade, emissão de boleto, matrículas nas disciplinas, cronograma da turma, verificação das convalidações, visualização da média e das notas parciais, dentre outras.
- **Situação Contrato:** esta opção permite que o(a) Acadêmico(a) visualize a data e o horário em que deu o aceite do contrato do

semestre de estudo vigente. Além disso, apresenta o protocolo do contrato. Clicando no protocolo, o(a) Acadêmico(a) consegue reemitir o contrato para impressão.

### 2.3.3 Menu Solicitação

Por meio desta opção, o(a) acadêmico(a) terá à disposição as seguintes possibilidades:

- **Impressão de Documentos:** opção que permite solicitar o Atestado de Frequência, o recibo para Imposto de Renda e a Declaração de Quitação Anual de Débito
- **Formatura:** Ferramenta que orienta sobre o protocolo do cerimonial, regulamento, requerimento, dados oficiais e local de formatura.
- **Requerimentos:** opção em que se pode solicitar requerimentos para Disciplina Isolada, Reposição de Avaliação e Tarefas Domiciliares, Reposição de Disciplina, Revisão de Correção da Avaliação Final, que apresentam os devidos regulamentos e procedimentos. Além disso, há a opção “Requerimentos Gerais”, na qual pode ser gerado o requerimento necessário para realizar as seguintes operações: Atestado de Matrícula, Cancelamento de Matrícula, Segunda Via do Diploma, Histórico das Disciplinas Cursadas, Histórico Escolar Completo, Reabertura de Matrícula, Segunda Via da Carteirinha, Transferência Externa Expedida, Transferência Interna de Curso e Transferência de Turma (mesmo curso).

## 2.4 MINHA CONTA

Apresenta a opção de **Sair**, ou seja, fazer o *log off* do AVA, sendo necessário a sua utilização para garantir a integridade das informações contidas.

**Minha conta**

**Sair**

**Gioconda - Aluna Teste**  
466-466  
gioconda@davinci.com.br  
Pedagogia (PED)  
PED0462  
[Alterar Senha](#) [Alterar Cadastro](#)

**Trilha de Aprendizagem**  
[Metodologia do Trabalho Acadêmico](#) [Curso](#)

**Apresentação**

Caro(a) acadêmico(a), seja bem-vindo(a) a nossa primeira disciplina. Ao ingressar na Universidade você fez uma excelente escolha e toda escolha apresenta desafios que fazem parte do universo do conhecimento.

Nesta disciplina o desafio é fazer com que você compreenda as características históricas da Educação na EAD, da autoaprendizagem e seja vencedor em seus estudos; aprenda a gerenciar seu tempo de estudo e tenha resultados surpreendentes; conheça o material didático e o Ambiente Virtual de Aprendizagem (AVA), tornando-os ferramentas eficientes em seu aprendizado; desenvolva habilidades e técnicas para a construção de trabalhos acadêmicos.

O estudo desta disciplina é extremamente importante, pois além de todas as informações apresentadas, dar-lhe-á subsídios metodológicos, bem como servirá de base de orientação no decorrer do curso para o desenvolvimento das atividades propostas.

Boa sorte em sua caminhada acadêmica. Lembre-se que além do seu Professor-Tutor Externo, Coordenador, Articulador do Polo de Apoio Presencial, você também pode contar com o apoio da equipe dos Professores-Tutores Internos e Supervisor de Disciplina. Bons Estudos!

Veja o [Plano de Estudo da Disciplina](#) de Metodologia do Trabalho Acadêmico.

Confira o [Vídeo de Apresentação da Disciplina](#) e compreenda a dinâmica da disciplina.

Acesse a [Apresentação](#) e o [Sumário](#) do Caderno Virtual para ter uma visão geral do conteúdo.

Participe do [Fórum de Abertura da Disciplina](#) e interaja com os demais participantes.

**Atualizações**

- Veja seu desempenho na Avaliação II - Individual e sem Consulta da disciplina Informática Básica (INF10).  
Postado em: 07/08/2012 22h04min
- Veja seu desempenho na Avaliação I - Redação Individual da disciplina Informática Básica (INF10).  
Postado em: 29/07/2012 17h39min
- Sua média da disciplina de Estágio - Educação Infantil (EST21) foi postada.  
Postado em: 27/07/2012 05h57min
- Sua média da disciplina de Metodologia do Trabalho Acadêmico (TIL10) foi postada.  
Postado em: 17/05/2012 05h56min
- Sua média da disciplina de Gestão de Pessoas (ADM70) foi postada.  
Postado em: 16/03/2012 05h17min

Ver histórico de atualizações

**Formação Continuada**

**Gratuitos.**  
Clique aqui e inicie.

## 2.5 PAINEL DO AVA

Nesta opção são encontradas ferramentas importantes de infor-

mação e comunicação, além das já destacadas nas opções anteriores, a saber:

### 2.5.1 Disciplina Corrente

Contempla a disciplina que está acontecendo, bem como as demais disciplinas que serão cursadas e também as já cursadas.

### 2.5.2 Identificação

Nesta ferramenta são destacadas informações de identificação, como: matrícula, *e-mail* pessoal, curso, turma, alterar senha e alterar cadastro.

### 2.5.3 Avisos

Possibilita visualizar os avisos gerais postados pelo NEAD. Sempre que houver uma novidade ou informações importantes serão divulgadas neste espaço.

### 2.5.4 Avaliações

Possibilita a visualização das informações referentes às avaliações da disciplina que está em andamento, bem como da disciplina anterior. As informações disponíveis são: gabarito da prova, o peso que ela tem na média final e a nota obtida.

## 2.5.5 Financeiro

Nesta opção, você encontrará informações específicas de cunho financeiro, em relação aos valores relacionados à inscrição, convênio, mensalidade e aos requerimentos. Desse modo, havendo necessidade de buscar informações relacionadas ao seu financeiro e/ou efetuar a emissão de boletos, solicitamos que você faça uso desta ferramenta.

## 2.5.6 Pendências

Nesta opção você será alertado, se necessário, sobre a(s) pendência(s) relacionada(s) ao(s) documento(s) faltante(s), à(s) parcela(s) em atraso, entre outros assuntos considerados pendentes.

**UNIASSELVI** Ambiente Virtual de Aprendizagem  
Gioconda - Aluna Teste (466466)

Atendimento Vida Acadêmica Minha conta

Disciplina corrente: Metodologia do Trabalho Acadêmico (FIL10) - 2012/1

Identificação Avisos 39 Avaliações Financeiro Pendências 4

**Gioconda - Aluna Teste**  
466466  
gioconda@davinci.com.br  
Pedagogia (PED)  
PED0462  
Alterar Senha Alterar Cadastro

**MANUAL DO AVA**

**Trilha de Aprendizagem**  
Metodologia do Trabalho Acadêmico Curso

▼ Ciências Contábeis

Caro(a) acadêmico(a), seja bem-vindo(a) a família UNIASSELVI e ao curso de Bacharelado em Ciências Contábeis. A partir de agora você se tornou parte de uma experiência educacional inovadora que o levará a trilhar um caminho diferente pautado não apenas no saber, mas também no saber fazer.

**Atualizações**  
Sua média da disciplina de Metodologia do Trabalho Acadêmico (FIL10) foi postada. Postado em: 23/04/2012 05h12min  
Acompanhe! Seu pedido de reposição de avaliação foi deferido. Postado em:

## 2.6 ATUALIZAÇÕES

Nesta área do AVA (ao lado da Trilha de Aprendizagem), o(a) acadêmico(a) será informado(a), por meio de mensagens breves, sobre os seguintes pontos:

- Postagem das notas correspondentes a cada uma das avaliações, bem como da média final de cada uma das disciplinas.
- Deferimento ou indeferimento dos pedidos de Reposição de Avaliação e Reposição de Disciplina.
- Resposta ao pedido de revisão de correção de avaliação final.
- Resposta à solicitação de atendimento (protocolo).
- Comentário na contribuição do Fórum.

## 2.7 CURSOS DE FORMAÇÃO CONTINUADA E NIVELAMENTO

Nivelamento: o curso de nivelamento tem o objetivo de auxiliar os acadêmicos que apresentam dificuldades em determinadas disciplinas/conteúdo e que possam afetar seu rendimento durante o módulo. Tais cursos visam promover a qualidade e a permanência do acadêmico na instituição.

Formação Continuada: os cursos de formação continuada on-line são ofertados para acadêmicos, egressos, docentes e colaboradores. São ministrados por meio do Ambiente Virtual de Aprendizagem (AVA) existente no NEAD. Seus conteúdos são

desenvolvidos por conteudistas ou docentes. O acesso e o aprendizado desses acadêmicos são acompanhados por docentes e tutores internos e as dúvidas operacionais, pelo NUAP.

A partir de uma trilha de aprendizagem, por meio do acesso on-line ao AVA, são disponibilizados aos acadêmicos: apostila, fórum, enquete, objeto de aprendizagem, atividades dissertativas e objetivas. Esses cursos são classificados em intermediário e avançado.

- **Intermediário:** são cursos de qualificação e aperfeiçoamento destinados aos acadêmicos, docentes e colaboradores que pretendem aprofundar conhecimentos para um melhor aproveitamento do conteúdo e para o aprimoramento das competências.
- **Avançado:** são cursos profissionalizantes destinados a egressos e profissionais que já se encontram no mercado de trabalho, mas que podem ser aproveitados por públicos distintos.

**Ambiente Virtual de Aprendizagem**  
Gioconda - Aluna Teste (466466)

Atendimento Vida Acadêmica Minha conta

Disciplina corrente: Metodologia do Trabalho Acadêmico (FIL10) - 2012/1

Identificação Avisos 39 Avaliações Financeiro Pendências 4

**Gioconda - Aluna Teste**  
466466  
gioconda@davinci.com.br  
Pedagogia (PED)  
PED0462  
Alterar Senha Alterar Cadastro

**Trilha de Aprendizagem**  
Metodologia do Trabalho Acadêmico Curso

**Ciências Contábeis**

Caro(a) acadêmico(a), seja bem-vindo(a) à família UNIASSELVI e ao curso de Bacharelado em Ciências Contábeis. Agora você se tornou parte de uma experiência educacional inovadora que o levará a trilhar um caminho diferente, não apenas no saber, mas também no saber fazer.

O nosso curso de Ciências Contábeis objetiva formar-lo(a) contador(a) para assumir com responsabilidade os serviços das empresas privadas e públicas, organizando e dirigindo os respectivos departamentos, executando e/ou supervisionando estes serviços, inclusive os serviços afins à área contábil e por eles se responsabilizando.

Assim sendo, o curso foi desenvolvido com a intenção de formar um profissional qualificado capaz de se adaptar às situações, compreendendo e propondo soluções para os problemas contábeis nas organizações.

É importante que você saiba que a integralização curricular deste curso deverá ocorrer num período mínimo de quatro anos, totalizando 3.360 horas. Neste período de realização do curso, você além do estudo das disciplinas, realização das avaliações nos encontros presenciais, interação e utilização do AVA, deverá desenvolver outras atividades previstas no Projeto Pedagógico do Curso, tais como: Políticas Educacionais, etc.

**Atualizações**

Veja seu desempenho na Avaliação II - Individual e sem Consulta da disciplina Gestão de Pessoas (ADM70). Postado em: 18/02/2013 13h39min

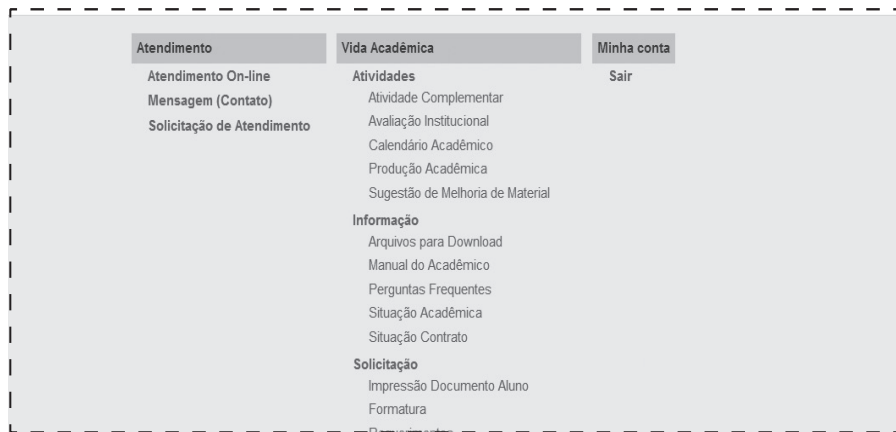
Veja seu desempenho na Avaliação I - Redação

**Formação Continuada**

**CURSOS DE FORMAÇÃO CONTINUADA**


## 2.8 MENU DE RODAPÉ

Na margem inferior do AVA, encontra-se o menu de rodapé com a versão expandida das ferramentas disponíveis no menu do AVA.





Agora que você conheceu as possibilidades e potencialidades do AVA, é com você. Faça uso das ferramentas disponibilizadas e navegue, se possível diariamente, para se inteirar das informações e novidades. Estude por meio das Trilhas de Aprendizagem e interaja nas atividades propostas especialmente para você. Tire suas dúvidas por meio das ferramentas disponíveis para este fim. Utilize o AVA da melhor maneira possível. Tenha-o como uma ferramenta de apoio para o sucesso de sua trajetória acadêmica.



Foram apresentados, neste manual, todos os recursos e/ou ferramentas disponíveis no AVA até o presente momento. Contudo, gostaríamos de destacar que algumas ferramentas estão em processo de finalização e outras em desenvolvimento. Assim, poderá acontecer de você, ao acessar o AVA, perceber a inserção de novas ferramentas e/ou aprimoramento nas já existentes. Contudo, você será informado por meio da opção Avisos de toda e qualquer inovação e/ou alteração. Fique atento às novidades!



**Centro Universitário Leonardo da Vinci**

Rodovia BR 470, Km 71, nº 1.040

Bairro Benedito - CEP 89130-000

Indaial - Santa Catarina - 47 3301-9149